



BRASIL MULHER

MANUAL DE APLICAÇÃO DO SELO/2017

Sumário

- 1. SELO**
- 2. CONCEITO**
- 3. VERSÕES HORIZONTAL E VERTICAL**
- 4. VERSÕES MONOCROMÁTICAS**
- 5. ÁREA DE NÃO INTERFERÊNCIA**
- 6. REDUÇÃO MÁXIMA**
- 7. REFERÊNCIAS DE COR**
- 8. VARIAÇÕES SOBRE FUNDOS**
- 9. APLICAÇÃO SOBRE FUNDOS INSTÁVEIS**
- 10. ASSINATURA CONJUNTA**
- 11. ASSINATURA ELETRÔNICA**
- 12. EXEMPLOS DE APLICAÇÃO**



1. SELO

O selo gráfico **Brasil Mulher** deve ser aplicado em conformidade com o padrão e as normas deste manual.



2. CONCEITO

O **Brasil Mulher** é uma estratégia de atuação em rede que une instituições da sociedade civil, iniciativa privada, governos (esferas municipal, estadual e federal) e organismos multinacionais em prol da garantia dos direitos das mulheres. O que se pretende é reunir ações existentes, estimular novas ações a serem implementadas pelos diversos setores da sociedade, além de dar visibilidade a elas.

É justamente essa a inspiração para a construção do selo, formado graficamente por várias bandeiras juntas. São bandeiras que simbolizam, por exemplo, o enfrentamento da violência contra a mulher, a igualdade de gênero, a autonomia, a economia, a promoção da saúde, a educação e mais espaço de decisão. Uma rede inteira de pessoas conectadas, onde cada agente e cada ponte são fundamentais

Elemento-síntese



OBS. 1: o elemento-síntese nunca deve assinar uma peça sozinho. Caso ele seja usado como parte da composição do leiaute, ainda assim, é necessária a assinatura completa também.



OBS. 2: este selo gráfico não deve ser reproduzido. Sempre utilize os arquivos originais fornecidos.

3. VERSÕES HORIZONTAL E VERTICAL

O selo gráfico **Brasil Mulher** é composto de duas versões: horizontal e vertical.

A versão vertical é prioritária e deve ser privilegiada sempre em aplicações institucionais ou na comunicação, seja em meio digital ou impresso.

Entretanto, a escolha entre as duas versões depende do contexto do leiaute, prezando sempre o equilíbrio usual, a legibilidade e o respeito à área de proteção.

Horizontal



Vertical



Os elementos são os mesmos em ambas as composições e devem respeitar as mesmas determinações de área de proteção, redução máxima e proporção entre os elementos que compõem o selo.

4. VERSÕES MONOCROMÁTICAS

A versão monocromática é recomendada para os casos em que houver restrição de cores na impressão e nos meios de reprodução que não permitam a impressão em policromia, mas que permitam a utilização de retícula.

Positiva

A versão positiva do selo gráfico deve ser aplicada somente sobre fundos de cor clara.



Negativa

A versão negativa do selo gráfico deve ser aplicada somente sobre fundos de cor escura.



5. ÁREA DE NÃO INTERFERÊNCIA

Para garantir a legibilidade, a integridade e o impacto desejado do selo gráfico **Brasil Mulher**, deve sempre haver um espaçamento mínimo ao seu redor, chamado de área de não interferência.

Nenhum elemento gráfico, como texto ou imagem, deve invadir esse espaço, medido em função de X . O X é a altura do pictograma. Essa distância está demonstrada no diagrama ao lado. Atenção: para aumentar ainda mais o arejamento do selo, recomenda-se reservar, sempre que possível, um espaçamento maior que a área mínima.



$X =$ altura do pictograma



6. REDUÇÃO MÁXIMA

Visando a legibilidade dos elementos do selo gráfico **Brasil Mulher**, foi definido o tamanho mínimo de 21mm x 16mm para meio impresso. E 90 x 119 pixels de largura para aplicação em meio on-line.

Impresso




On-line




7. REFERÊNCIAS DE COR

O selo gráfico **Brasil Mulher** deve ser utilizado apenas em sua forma original, uma vez que as cores são um dos principais elementos para inspirar e transmitir a personalidade do selo.

Note que os códigos CMYK e RGB não são, necessariamente, frutos de uma conversão automática e provavelmente irão apresentar diferenças de tonalidade, pois foram gerados a partir do Pantone correspondente a cada cor, o que garante uma conversão mais fiel a cada mídia.

 **Cor Brasil**
C=3 M=53 Y=75 K=5
R=89 G=44 B=131
Pantone: 164 C

 **Cor Mulher**
C=81 M=100 Y=9 K=3
R=226 G=135 B=77
Pantone: 2597 C

DEGRADÊ



Cor Brasil
C=3 M=53 Y=75 K=5
R=89 G=44 B=131
Pantone: 164 C

Cor Mulher
C=81 M=100 Y=9 K=3
R=226 G=135 B=77
Pantone: 2597 C

8. VARIAÇÕES SOBRE FUNDOS

O selo gráfico **Brasil Mulher** pode ser aplicado sobre uma variedade limitada de fundos coloridos.

Não é permitida a aplicação positiva do selo sobre fundos de baixo contraste, mesmo que sejam cores presentes na paleta de cores do selo gráfico, como azul, verde, rosa, laranja, vermelho e preto. Nestes casos, recomenda-se usar a versão negativa para dar o contraste, melhorar a leitura e a compreensão.



Não utilizar nos casos abaixo ou semelhantes!



9. APLICAÇÃO SOBRE FUNDOS INSTÁVEIS

O selo gráfico **Brasil Mulher** pode ser aplicado sobre uma variedade limitada de fundos fotográficos. Deve-se observar sempre o contraste entre a logo e o fundo.

É obrigatório aplicá-lo em áreas livres, com poucos ruídos, com predominância da cor branca ou cores que garantam contraste com o selo.

Quando for necessário aplicar sobre um fundo fotográfico de baixo contraste, é obrigatório o uso de um suporte branco.



Não utilizar nos casos abaixo ou semelhantes!




10. ASSINATURA CONJUNTA

A aplicação do selo em peças de publicidade, promoção e divulgação de eventos patrocinados sempre deve vir acompanhada da marca do Governo Federal.

É preciso salientar, porém, que o selo gráfico jamais deve assinar uma peça. Ele deve ser encarado como um elemento gráfico de destaque, como um título ou vinheta de abertura, por exemplo. E nunca uma assinatura. O selo deve ser aplicado a uma distância segura da marca Brasil que assina a peça.



Não utilizar como modelos abaixo!



11. ASSINATURA ELETRÔNICA

O uso de vinheta eletrônica institucional em peças para TV e rádio deverá ser precedido de consulta à SECOM.



12. EXEMPLOS DE APLICAÇÃO

Fundo de Palco



Anúncio



Cartela

